



PIANO PRONTO CASSA.

PROTEGGIAMO LA TUA ATTIVITÀ
CON UNA RISPOSTA CONCRETA
ALL'URGENZA DI LIQUIDITÀ.



Fondo Rotativo Piccolo Credito - Sezione V – “EMERGENZA COVID-19

ISTRUZIONI PER LA STIPULA DEL CONTRATTO DI FINANZIAMENTO



REGIONE
LAZIO



ARTIGIANCASSA
GRUPPO BNP PARIBAS

La banca per un mondo che cambia

MEDIO CREDITO
CENTRALE

INVITALIA

1. ACCESSO ALL'AREA RISERVATA

The screenshot shows the homepage of the farelazio website. At the top, there is a navigation bar with links: HOME, CHI SIAMO, BANDI GESTITI, FAQ, CONTATTI, TRASPARENZA, and PRIVACY. Below the navigation bar is the farelazio logo and a header with links: REGISTRATI, AREA RISERVATA (with a dropdown arrow), and PUNTI DI CONTATTO. A red arrow points from the 'AREA RISERVATA' link to the login form on the right. The login form is titled 'Area riservata' and contains two input fields for username and password, and a green 'Entra' button. Below the password field is a link 'Password dimenticata?'. A second red arrow points from the 'PIANO PRONTO CREDITO' banner to the 'Password dimenticata?' link. The main content area features a blue banner for 'PIANO PRONTO CREDITO' with the text 'PROTEGGIAMO LA TUA ATTIVITÀ CON UNA RISPOSTA CONCRETA ALL'URGENZA DI LIQUIDITÀ.' Below this is a section for 'Fondo Rotativo Piccolo Credito - Sezione V - "EMERGENZA COVID-19"' with a message that the application window is closed. Further down, there is a 'Benvenuto in "Fare Lazio"' section and a 'COME PRESENTARE LA TUA DOMANDA' section with a 4-step process: STEP 1 (Visualizzare BANDI APERTI), STEP 2 (Registrarsi REGISTRATI), STEP 3 (Accedere AREA RISERVATA), and STEP 4 (Compilare DOMANDA).

Vai al sito
www.farelazio.it


Accedi alla tua area riservata con **username** e **password** utilizzati in fase di registrazione

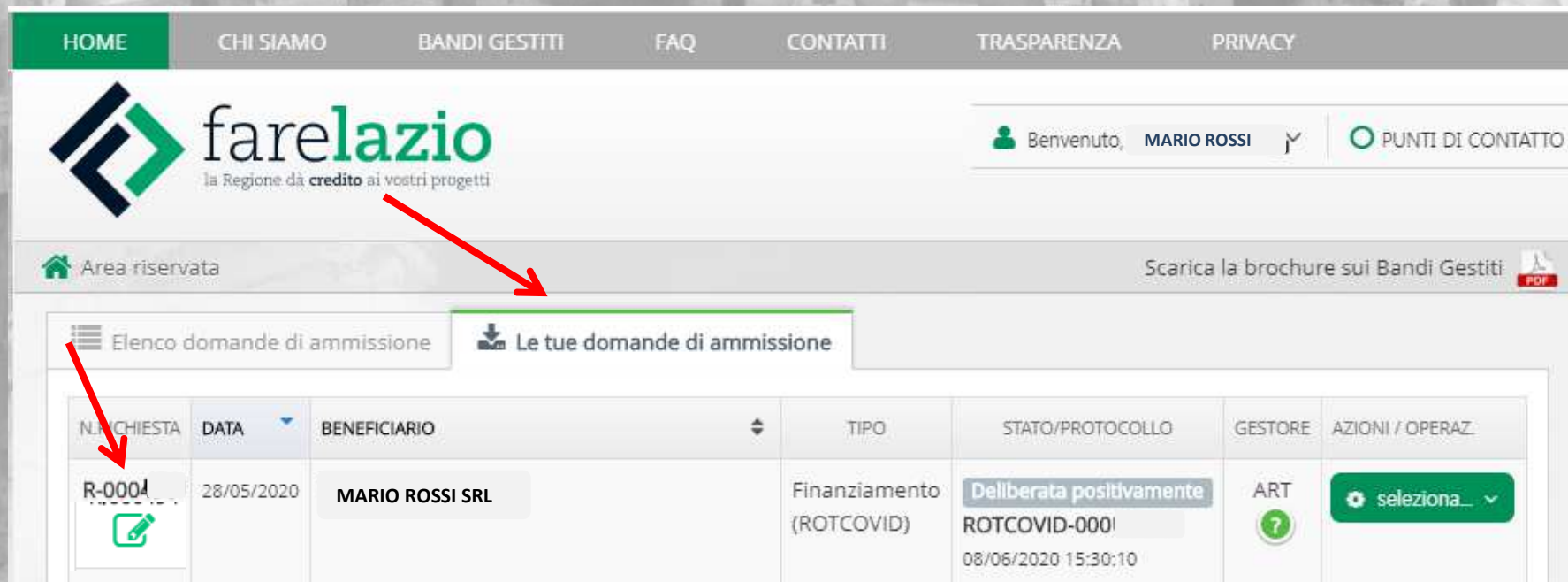
NOTA BENE!

Se non ricordi la password procedi con il reset tramite l'apposita funzionalità *Password dimenticata?*

2. ACCESSO ALLA DOMANDA DI AGEVOLAZIONE



Vai nella sezione
«Le tue domande di ammissione»


Clicca sulla **matita verde**  posta sotto il numero di
richiesta della tua domanda di agevolazione






HOME CHI SIAMO BANDI GESTITI FAQ CONTATTI TRASPARENZA PRIVACY

farelazio
la Regione dà credito ai vostri progetti

Benvenuto, **MARIO ROSSI**   PUNTI DI CONTATTO

Area riservata Scarica la brochure sui Bandi Gestiti 

Elenco domande di ammissione **Le tue domande di ammissione**

N. RICHIESTA	DATA	BENEFICIARIO	TIPO	STATO/PROTOCOLLO	GESTORE	AZIONI / OPERAZ.
R-0001 	28/05/2020	MARIO ROSSI SRL	Finanziamento (ROTCOVID)	Delliberata positivamente ROTCOVID-0001 08/06/2020 15:30:10	ART 	 seleziona...

3. INVIO DATI BANCARI

Inserisci l'**IBAN** relativo al conto sul quale intendi ricevere il finanziamento e successivamente addebitare le rate di rimborso

Scarica i seguenti documenti in pdf precompilati da firmare digitalmente:

1. Mandato di addebito
2. Autocertificazione
3. Domanda per firma digitale*

*(solo se hai presentato la domanda con firma olografa)

1. Dati bancari

2. Stipula

Opzioni...

MANDATO DI ADDEBITO

Inserisci l'iban di riferimento

IBAN*

Di seguito è possibile scaricare il modulo pdf di mandato addebito compilato con i dati da te inseriti.

Scarica mandato addebito (non firmato)

Scarica domanda per firma digitale

Firmatari

Attenzione! Per procedere con l'invio è necessario che **TUTTI** i firmatari riportati sotto abbiano firmato digitalmente il documento stesso.

NOME	COGNOME	CODICE FISCALE	BENEFICIARIO
Mario	Rossi	Codice Fiscale firmatario	✓

Apertura di ROTCOVID-000004_AutorizzazioneBancaria.pdf

È stato scelto di aprire:

ROTCOVID-000004_AutorizzazioneBancaria.pdf

tipo: Adobe Acrobat Document

da: http://farelazio.azurewebsites.net

Che cosa deve fare Firefox con questo file?

☐ Apirlo con Adobe Acrobat Reader DC (predefinita)

☒ Salva file

☐ Da ora in avanti esegui questa azione per tutti i file di questo tipo.

OK Annulla

Allega modulo

Allega modulo

Autocertificazione firmata

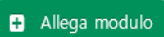
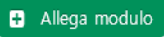

3.1 INVIO DATI BANCARI

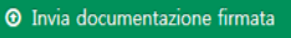
⚠ Attenzione! Per procedere con l'invio è necessario che **TUTTI i firmatari riportati sotto abbiano firmato digitalmente** il documento stesso.


NOME	COGNOME	CODICE FISCALE	BENEFICIARIO
Mario	Rossi	Codice Fiscale firmatario	✓

Allega mandato addebito firmato


Allegare qui sotto il mandato di addebito e il modulo di domanda firmato esternamente


DESCRIZIONE	ALLEGATO
Modulo di addebito firmato digitalmente	
Modulo domanda firmato digitalmente	
Autocertificazione firmata digitalmente	






Allega i file firmati digitalmente nelle apposite sezioni «Allega modulo»

Clicca su


 **Attendi il messaggio di conferma**

✓ **Firma addebito diretto**

✓
Firma addebito effettuata con successo, proseguire con la firma del contratto



4. INVIO CONTRATTO

The screenshot shows a web interface for submitting a contract. At the top, a progress bar has two steps: '1. Dati bancari' (completed with a green checkmark) and '2. Stipula' (active, indicated by a red arrow). Below the progress bar is a green button labeled 'Opzioni...'. The main section is titled 'STIPULA CONTRATTO' and contains the text: 'Di seguito è possibile scaricare il **il contratto completo di informativa** compilato con i dati da te inseriti.' Below this is a green button 'Scarica contratto (non firmato)'. The 'Firmatari' section includes an 'Attenzione!' warning and a table with columns 'NOME', 'COGNOME', and 'CODICE FISCALE'. The table contains the entry 'MARIO ROSSI CODICE FISCALE'. Below the table is the section 'Allega contratto firmato' with the instruction 'Allegare qui sotto il contratto firmato esternamente.' and a table with columns 'DESCRIZIONE' and 'ALLEGATO'. The table contains the entry 'Contratto firmato digitalmente' and an attached file 'SIGNED_ROTCOVID-00000_CONTRATTO.PDF..P7M' with a size of '380.243'. A red arrow points to the file name. Below the table is a green button 'Allega modulo'. At the bottom is a green button 'Invia contratto firmato'. To the right of the screenshot, four callout boxes with red arrows provide instructions: 1. 'Passa alla sezione **Stipula** e scarica il contratto da firmare digitalmente' (with a red arrow pointing to the '2. Stipula' step). 2. 'Allega il contratto firmato digitalmente nell'apposita sezione **Allega modulo**' (with a red arrow pointing to the 'Allega modulo' button). 3. 'Clicca su **Invia contratto firmato**' (with a red arrow pointing to the 'Invia contratto firmato' button). 4. 'Attendi il messaggio di conferma' (with a green checkmark icon). At the bottom right, a confirmation message box is visible: 'Stipula contratto' with a green checkmark and the text 'Stipula contratto effettuata con successo!' and an 'OK' button.

Passa alla sezione **Stipula** e scarica il contratto da firmare digitalmente

Allega il contratto firmato digitalmente nell'apposita sezione **Allega modulo**

Clicca su **Invia contratto firmato**

Attendi il messaggio di conferma

Stipula contratto
Stipula contratto effettuata con successo!
OK

4.1 STIPULA

Se la procedura sarà andata a buon fine, il nuovo stato della tua domanda di agevolazione sarà «*Positivo*»

Area riservata Scarica la brochure sui Bandi Gestiti PDF

Elenco domande di ammissione Le tue domande di ammissione

N.RICHIESTA	DATA	BENEFICIARIO	TIPO	STATO/PROTOCOLLO	GESTORE	AZIONI / OPERAZ.
R-1 000 	20/04/2020	Società Test	Finanziamento (ROTCOVID)	Positivo ROTCOVID-0 000 20/04/2020 10:40:21	MCC 	 seleziona...  +1



Hai completato la procedura con successo!
Riceverai il finanziamento direttamente sul conto indicato

5. CONSIGLI UTILI PER LA FIRMA DIGITALE DEI DOCUMENTI



Salvare i file (e quindi non selezionare apri da browser) prima di firmarli digitalmente. Dopo averli salvati sul proprio PC avere cura di non rinominarli o spostarli di cartella



Cancellare preventivamente dal PC tutte le bozze e domande firmate relative a precedenti tentativi per evitare di corrompere il file con dei duplicati



Effettuare queste operazioni utilizzando l'ultima versione del browser Mozilla Firefox in italiano o, in alternativa, Google Chrome

5. CONTATTI

*Non esitare a contattarci al numero **800 979780**
o via mail* a **info@farelazio.it***

**(in caso di problemi tecnici fornisci una print screen dell'errore riscontrato ed un numero per essere
ricontattato)*



REGIONE
LAZIO



ARTIGIANCASSA
GRUPPO BNP PARIBAS

La banca per un mondo che cambia

MEDIO CREDITO
CENTRALE

INVITALIA