



## PIANO PRONTO CASSA.

PROTEGGIAMO LA TUA ATTIVITÀ  
CON UNA RISPOSTA CONCRETA  
ALL'URGENZA DI LIQUIDITÀ.



Fondo Rotativo Piccolo Credito - Sezione V – "EMERGENZA COVID-19"

### ISTRUZIONI PER LA STIPULA DEL CONTRATTO DI FINANZIAMENTO



**ARTIGIANCASSA**  
GRUPPO BNP PARIBAS

La banca per un mondo che cambia

MEDIO CREDITO  
CENTRALE

INVITALIA

# 1. ACCESSO ALL'AREA RISERVATA



HOME CHI SIAMO BANDI GESTITI FAQ CONTATTI TRASPARENZA PRIVACY

**farelazio**  
la Regione dà credito ai vostri progetti

REGISTRATI AREA RISERVATA PUNTI DI CONTATTO

Area riservata

Entrata

Password dimenticata?

**PIANO PRONTO CREDITO**  
PROTEGGIAMO LA TUA ATTIVITÀ  
CON UNA RISPOSTA CONCRETA  
ALL'URGENZA DI LIQUIDITÀ.

**Fondo Rotativo Piccolo Credito - Sezione V – "EMERGENZA COVID-19"**  
Si comunica che è stato chiuso lo sportello per la presentazione delle domande di finanziamento

**Benvenuto in "Fare Lazio"**

Fare Lazio è la piattaforma web a te dedicata che ti aiuta ad accedere agli interventi agevolativi previsti dalla Regione Lazio, favorendo l'accesso al credito. In particolare, potrai beneficiare di finanziamenti a tasso agevolato, di contributi in conto capitale, di garanzie per la concessione di un prestito e tanto altro.

**COME PRESENTARE LA TUA DOMANDA**

Per accedere alla misura agevolativa è necessario registrarsi tramite la sezione "REGISTRATI" inserendo tutte le informazioni richieste. Al termine della registrazione, riceverai inizialmente una mail per confermare i tuoi dati e successivamente una nuova mail con le credenziali di accesso. Potrai così accedere all'"Area riservata" e compilare una domanda.

**STEP 1**  
Visualizzare  
BANDI APERTI

**STEP 2**  
Registrarsi  
REGISTRATI

**STEP 3**  
Accedere  
AREA RISERVATA

**STEP 4**  
Compilare  
DOMANDA

News

Vai al sito  
[www.farelazio.it](http://www.farelazio.it)

Accedi alla tua area riservata con **username** e **password** utilizzati in fase di registrazione

**NOTA BENE!**


Se non ricordi la password procedi con il reset tramite l'apposita funzionalità  
*Password dimenticata?*



## 2. ACCESSO ALLA DOMANDA DI AGEVOLAZIONE


Vai nella sezione  
«Le tue domande di ammissione»



Clicca sulla **matita verde**  posta sotto il numero di richiesta della tua domanda di agevolazione





HOME CHI SIAMO BANDI GESTITI FAQ CONTATTI TRASPARENZA PRIVACY

 **farelazio**  
la Regione dà **credito** ai vostri progetti

Benvenuto, **MARIO ROSSI**   PUNTI DI CONTATTO

Area riservata Scarica la brochure sui Bandi Gestiti 

 Elenco domande di ammissione  **Le tue domande di ammissione**

N. RICHIESTA	DATA	BENEFICIARIO	TIPO	STATO/PROTOCOLLO	GESTORE	AZIONI / OPERAZ.
R-0004 	28/05/2020	MARIO ROSSI SRL	Finanziamento (ROTCOVID)	<b>Deliberata positivamente</b> ROTCOVID-0001 08/06/2020 15:30:10	ART 	 <b>seleziona...</b> 

### 3. INVIO DATI BANCARI

Inserisci l'**IBAN** relativo al conto sul quale intendi ricevere il finanziamento e successivamente addebitare le rate di rimborso

Scarica i seguenti documenti in pdf precompilati da firmare digitalmente:

1. Mandato di addebito
2. Autocertificazione
3. Domanda per firma digitale\*

\*(solo se hai presentato la domanda con firma olografa)

1. Dati bancari

2. Stipula

Opzioni...

MANDATO DI ADEBITO

Inserisci l'iban di riferimento

IBAN\*

Di seguito è possibile scaricare il **modulo pdf di mandato addebito** compilato con i dati da te inseriti.

Scarica mandato addebito (non firmato) Scarica domanda per firma digitale

Firmatari

**Attenzione!** Per procedere con l'invio è necessario che **TUTTI** i firmatari riportati sotto abbiano firmato digitalmente il documento stesso.

NOME	COGNOME	CODICE FISCALE	BENEFICIARIO
Mario	Rossi	Codice Fiscale firmatario	✓

Apertura di ROTCOVID-000004\_AutorizzazioneBancaria.pdf

È stato scelto di aprire:

ROTCOVID-000004\_AutorizzazioneBancaria.pdf

tipo: Adobe Acrobat Document

da: http://farelazio.azurewebsites.net

Che cosa deve fare Firefox con questo file?

☐ Aprirlo con Adobe Acrobat Reader DC (predefinita)

☒ Salva file

☐ Da ora in avanti esegui questa azione per tutti i file di questo tipo.

OK Annulla

ternamente

ALLEGATO

Allega modulo

Allega modulo

Autocertificazione firmata



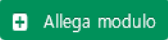
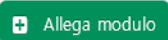

## 3.1 INVIO DATI BANCARI


**⚠ Attenzione!** Per procedere con l'invio è necessario che **TUTTI** i firmatari riportati sotto abbiano firmato digitalmente il documento stesso.

NOME	COGNOME	CODICE FISCALE	BENEFICIARIO
Mario	Rossi	Codice Fiscale firmatario	✓

### Allega mandato addebito firmato

Allegare qui sotto il mandato di addebito e il modulo di domanda firmato esternamente


DESCRIZIONE	ALLEGATO
Modulo di addebito firmato digitalmente	
Modulo domanda firmato digitalmente	
Autocertificazione firmata digitalmente	

 Invia documentazione firmata

 Esci

Allega i file firmati digitalmente nelle apposite sezioni «*Allega modulo*»

Clicca su

 Invia documentazione firmata



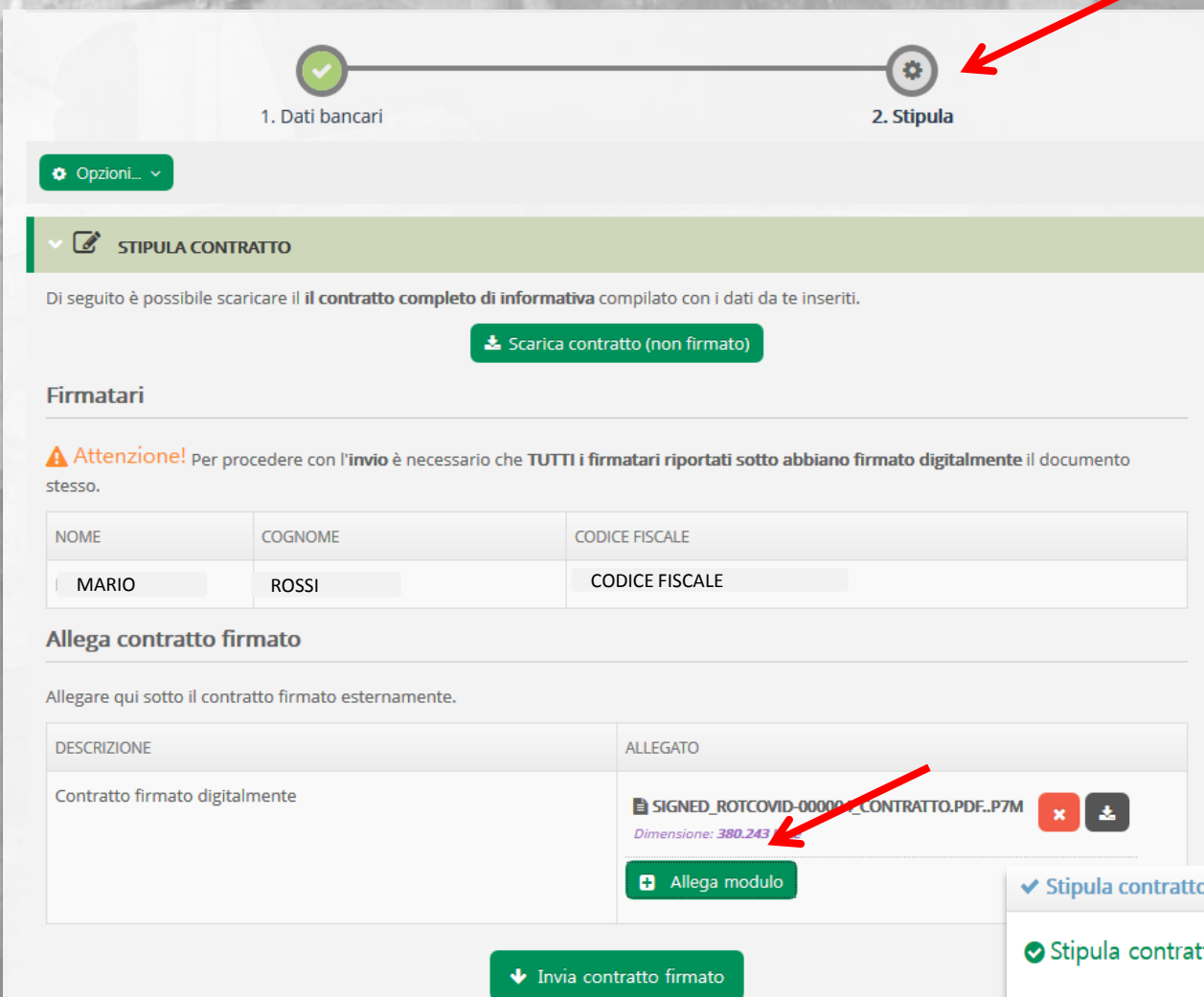
Attendi il messaggio di conferma

✓ Firma addebito diretto

✓  
Firma addebito effettuata con successo, proseguire con la firma del contratto

OK

## 4. INVIO CONTRATTO



1. Dati bancari

2. Stipula

Opzioni...

STIPULA CONTRATTO

Di seguito è possibile scaricare il **contratto completo di informativa** compilato con i dati da te inseriti.

Scarica contratto (non firmato)




**Firmatari**

**Attenzione!** Per procedere con l'**invio** è necessario che **TUTTI** i firmatari riportati sotto abbiano firmato digitalmente il documento stesso.

NOME	COGNOME	CODICE FISCALE
MARIO	ROSSI	CODICE FISCALE

**Allega contratto firmato**

Allegare qui sotto il contratto firmato esternamente.

DESCRIZIONE	ALLEGATO
Contratto firmato digitalmente	 SIGNED_ROTCOVID-00000_CONTRATTO.PDF..P7M Dimensione: 380.243  

Allega modulo

Invia contratto firmato

Passa alla sezione **Stipula** e scarica il contratto da firmare digitalmente

Allega il contratto firmato digitalmente nell'apposita sezione **Allega modulo**

Clicca su

Invia contratto firmato



Attendi il messaggio di conferma









Stipula contratto

Stipula contratto effettuata con successo!

OK

## 4.1 STIPULA

Se la procedura sarà andata a buon fine, il nuovo stato della tua domanda di agevolazione sarà «*Positivo*»

 Area riservata		Scarica la brochure sui Bandi Gestiti 				
 Elenco domande di ammissione		 Le tue domande di ammissione				
N.RICHIESTA	DATA	BENEFICIARIO	TIPO	STATO/PROTOCOLLO	GESTORE	AZIONI / OPERAZ.
R-1 000 	20/04/2020	Società Test	Finanziamento (ROTCOVID)	Positivo ROTCOVID-0 000 20/04/2020 10:40:21	MCC 	 seleziona... 



Hai completato la procedura con successo!  
Riceverai il finanziamento direttamente sul conto indicato

## 5. CONSIGLI UTILI PER LA FIRMA DIGITALE DEI DOCUMENTI



Salvare i file (e quindi non selezionare apri da browser) prima di firmarli digitalmente. Dopo averli salvati sul proprio PC avere cura di non rinominarli o spostarli di cartella



Cancellare preventivamente dal PC tutte le bozze e domande firmate relative a precedenti tentativi per evitare di corrompere il file con dei duplicati



Effettuare queste operazioni utilizzando l'ultima versione del browser Mozilla Firefox in italiano o, in alternativa, Google Chrome



## 5. CONTATTI

*Non esitare a contattarci al numero **800 979780**  
o via mail\* a **info@farelazio.it***

*\*(in caso di problemi tecnici fornisci una print screen dell'errore riscontrato ed un numero per essere  
ricontattato)*



La banca per un mondo che cambia

MEDIO CREDITO  
CENTRALE

INVITALIA